MINISTERIO

DEL INTERIOR

Estadística en Materia de Conservación de la Naturaleza y el Medio Ambiente

(Apartado 3.7 del Anuario del Ministerio del Interior del año 2024)

Índice **Página**

1. ACTUACIONES EN MATERIA MEDIO AMBIENTAL. **2**

2. EVOLUCIÓN DE LOS PRINCIPALES INDICADORES **6**

3. COMERCIO ILEGAL DE ESPECIES AMENAZADAS DE FAUNA Y FLORA SILVESTRE (CITES) **20**

4. PREVENCIÓN Y ACTUACIÓN EN INCENDIOS FORESTALES **26**

5. PREVENCIÓN Y ACTUACIÓN EN INCENDIOS FORESTALES (CAMPAÑA DE VERANO - SEGUNDA FASE PLAN DE OPERACIONES DE PREVENCIÓN Y ACTUACIÓN EN INCENDIOS FORESTALES 2/2024) **35**

ANEXO. INCENDIOS FORESTALES CONOCIDOS POR LA GUARDIA CIVIL **38**

CONSERVACIÓN DE LA NATURALEZA

1. ACTUACIONES EN MATERIA MEDIO AMBIENTAL

Se exponen a continuación los datos obrantes en las bases de datos de la Guardia Civil sobre las actuaciones de protección medioambiental de sus unidades, desglosadas en infracciones penales y administrativas.

Debe tenerse en cuenta que, correspondiendo la competencia policial de velar por el cumplimiento de las disposiciones que tienden a la protección de la naturaleza a la Guardia Civil en base al artículo 12.1.B.e) de la *Ley de Fuerzas y Cuerpos de Seguridad*, una parte destacada de las actuaciones llevadas a cabo en desarrollo de esa competencia la realizan las unidades del SEPRONA, si bien el resto de unidades del Cuerpo también desarrollan una importante labor en este ámbito.

INFRACCIONES PENALES RELACIONADAS CON EL MEDIO AMBIENTE

Los datos de las actuaciones penales de la Guardia Civil se desglosan por tipología de infracción y unidad actuante (del SEPRONA o del resto). Se incorpora también en esta tabla la información relativa a las actuaciones penales desarrolladas por las unidades del SEPRONA que no tienen vinculación con la protección medioambiental.

Destaca que, de los 6.422 delitos contra el medioambiente conocidos por el SEPRONA y resto de unidades de la Guardia Civil, se han esclarecido 5.248, deteniendo/investigando a 4.292 personas. Aparte, de los 677 delitos conocidos no medioambientales con intervención del SEPRONA, se han esclarecido 664, deteniendo/investigando a 483 personas.

TABLA 1.1. ACTUACIONES PENALES DE LA GUARDIA CIVIL RELACIONADAS CON EL MEDIO AMBIENTE POR TIPO DE DELITO Y UNIDAD ACTUANTE

Tipo de delito	Conocidas			Esclarecidos			Detenidos/Investigados		
	SEPRONA	Resto de Unidades	Total	SEPRONA	Resto de unidades	Total	SEPRONA	Resto de unidades	Total
Delitos relativos a la ordenación del territorio y a la protección del patrimonio histórico y del medio ambiente	**1.915**	**1.151**	**3.066**	**1.832**	**550**	**2.382**	**2.352**	**270**	**2.622**
Marisqueo ilegal	21	2	23	22	1	**23**	22	1	**23**

Tipo de delito	Conocidas			Esclarecidos			Detenidos/Investigados		
	SEPRONA	Resto de Unidades	Total	SEPRONA	Resto de unidades	Total	SEPRONA	Resto de unidades	Total
Delito contra el patrimonio histórico	28	21	49	29	9	**38**	33	8	**41**
Delito contra la ordenación del territorio (delito urbanístico)	717	45	762	725	26	**751**	1.057	21	**1.078**
Abandono de animales domésticos	149	100	249	150	65	**215**	136	15	**151**
Delito de caza	158	105	263	132	40	**172**	199	52	**251**
Depósito o vertido de residuos tóxicos o peligrosos	14	33	47	7	8	**15**	8	0	**8**
Emisiones contaminantes a la atmósfera, suelo o aguas	20	12	32	19	1	**20**	32	0	**32**
Maltrato de animales domésticos	440	669	1.109	401	316	**717**	426	125	**551**
Delito de pesca	16	4	20	17	2	**19**	30	1	**31**
Delito de prevaricación urbanística	6	4	10	7	1	**8**	10	1	**11**
Recogida, transporte y eliminación de residuos peligrosos	7	2	9	7	2	**9**	8	3	**11**
Tráfico ilegal de especies protegidas o en peligro de extinción aguas	39	4	43	41	1	**42**	57	0	**57**
Delito genérico relativo a la ordenación del territorio, protección del patrimonio histórico y del m. ambiente	2	1	3	1	0	**1**	1	0	**1**
Otros delitos relativos a la protección de la flora y fauna	87	41	128	84	13	**97**	132	8	**140**

Tipo de delito	Conocidas			Esclarecidos			Detenidos/Investigados		
	SEPRONA	Resto de Unidades	Total	SEPRONA	Resto de unidades	Total	SEPRONA	Resto de unidades	Total
Otros delitos contra los recursos naturales y el medio ambiente	211	108	319	190	65	**255**	201	35	**236**
Delitos contra la seguridad colectiva	**326**	**354**	**680**	**306**	**198**	**504**	**349**	**240**	**589**
Delito contra la salud pública con medicamentos	9	135	144	8	110	**118**	68	143	**211**
Delito contra la salud pública con productos alimenticios	29	14	43	30	11	**41**	49	20	**69**
Delito de incendio forestal	285	187	472	265	60	**325**	232	58	**290**
Delito de infracción a las normas de seguridad sobre actividades peligrosas	0	12	12	0	12	**12**	0	15	**15**
Delito relativo a la energía nuclear y a las radiaciones ionizantes	0	0	0	0	0	**0**	0	0	**0**
Otro delito de riesgo catastrófico	3	6	9	3	5	**8**	0	4	**4**
Delitos contra el patrimonio y el orden socioeconómico	**94**	**2.582**	**2.676**	**94**	**2.268**	**2.362**	**111**	**970**	**1.081**
Defraudación de agua y análogas	15	2.557	**2.572**	14	2.250	**2.264**	10	961	**971**
Distracción de aguas públicas de uso público	79	25	**104**	80	18	**98**	101	9	**110**
Total delitos relacionados con el medio ambiente	**2.335**	**4.087**	**6.422**	**2.232**	**3.016**	**5.248**	**2.812**	**1.480**	**4.292**
Otros delitos con intervención del SEPRONA	677	NA*	NA*	664	NA*	**644**	483	NA*	**483**
Total	**3.012**	**4.087**	**7.099**	**2.896**	**3.016**	**5.912**	**3.295**	**1.480**	**4.775**

* No aplicable.

INFRACCIONES ADMINISTRATIVAS RELACIONADAS CON EL MEDIO AMBIENTE

Se exponen a continuación los datos de las actuaciones desarrolladas por la Guardia Civil en el ámbito administrativo medioambiental desglosadas por tipología de infracción y unidad actuante (del SEPRONA o del resto).

Destacan las 93.566 infracciones administrativas contra el medioambiente que la Guardia Civil ha puesto en conocimiento de las diferentes autoridades. En 2024 las infracciones medioambientales más repetidas han sido a las normativas sobre residuos y vertidos (con un total de 17.617), y sobre animales de compañía (10.705). Les siguen en volumen las infracciones a las siguientes normativas: sobre sanidad animal y epizootias (9.045), sobre pesca (7.256), y sobre montes (5.137).

TABLA 1.2. ACTUACIONES ADMINISTRATIVAS DE LA GUARDIA CIVIL RELACIONADAS CON EL MEDIO AMBIENTE POR TIPO DE INFRACCIÓN Y UNIDAD ACTUANTE

Tipo de infracción	SEPRONA	Resto de unidades	Total
Infracción a la normativa sobre residuos y vertidos	9.420	8.197	**17.617**
Infracción a la normativa sobre animales de compañía	8.838	1.867	**10.705**
Infracción a la normativa sobre sanidad animal y epizootias	7.281	1.764	**9.045**
Infracción a la normativa sobre pesca	2.583	4.673	**7.256**
Infracción a la normativa sobre montes	2.865	2.272	**5.137**
Infracción a la normativa sobre espacios naturales, flora y fauna	2.390	2.652	**5.042**
Infracción a la normativa sobre aguas	4.107	528	**4.635**
Infracción a la normativa sobre alimentos	1.548	3.058	**4.606**
Otra infracción a normativa sobre sanidad y medio ambiente	1.777	2.284	**4.061**
Infracción a la normativa sobre costas	602	3.352	**3.954**
Infracción a la normativa sobre urbanismo y ordenación del territorio	3.669	79	**3.748**
Infracción a la normativa sobre caza	2.663	878	**3.541**
Infracción a la normativa sobre acampadas y alojamientos turísticos	807	2.262	**3.069**
Infracción a la normativa sobre sanidad vegetal y fitosanitarios	1.064	1.891	**2.955**
Infracción a la normativa sobre actividades clasificadas	1.723	121	**1.844**
Infracción a la normativa sobre animales peligrosos	1.028	773	**1.801**
Infracción a la normativa de protección de los derechos y el bienestar de los animales	779	476	**1.255**
Infracción a la normativa sobre razas caninas peligrosas	404	296	**700**
Infracción a la normativa sobre minas	595	53	**648**
Infracción a la normativa sobre sanidad pública y medicamentos	178	403	**581**
Infracción a la normativa sobre sobre vías pecuarias	266	111	**377**
Infracción a la normativa sobre contaminación atmosférica	321	34	**355**

Tipo de infracción	SEPRONA	Resto de unidades	Total
Infracción a la normativa sobre importación, exportación, comercio, tenencia o circulación de especímenes, de fauna y flora silvestres protegidas en CITES, sus partes y productos	104	134	**238**
Infracción a normativa sobre patrimonio histórico o cultural	146	74	**220**
Infracción a la normativa sobre contaminación acústica o ruido	108	60	**168**
Infracción a la normativa sobre mataderos e industrias cárnicas	7	1	**8**
Infracción por sacar del territorio nacional bienes del Patrimonio Histórico o cultural español	0	0	**0**
Total infracciones contra el medioambiente	**55.273**	**38.293**	**93.566**
Otras infracciones a normativa no medioambiental con intervención del SEPRONA	4.015	NA*	**4.015**
Total	**59.288**	**45.854**	**97.581**

* No aplicable.

2. EVOLUCIÓN DE LOS PRINCIPALES INDICADORES

En 2024 se han contabilizado 6.422 infracciones penales conocidas (-1,68% respecto a 2023). Los delitos esclarecidos fueron 5.248 (-4,93%) y los detenidos/investigados 4.292 (-6,29%).

TABLA 2.1. EVOLUCIÓN DE LOS PRINCIPALES INDICADORES EN ACTUACIONES PENALES

PERIODO	INFRACCIONES PENALES CONOCIDOS GUARDIA CIVIL	ESCLARECIDOS			DETENIDOS/INVETIGADOS		
		ESCLARECIDOS SEPRONA	ESCLARECIDOS RESTO UNIDADES	TOTAL ESCLARECIDOS	DET / INVES SEPRONA	DET / INVES RESTO UNIDADES	TOTAL DETENIDOS E INVESTIGADOS
2020	**3.763**	**1.016**	**2.028**	**3.044**	**1.979**	**1.335**	**3.314**
2021	**5.752**	**1.865**	**2.901**	**4.766**	**2.569**	**1.386**	**3.955**
2022	**6.326**	**2.011**	**3.188**	**5.199**	**2.514**	**1.671**	**4.185**
2023	**6.532**	**2.214**	**3.306**	**5.520**	**2.922**	**1.658**	**4.580**
2024	**6.422**	**2.232**	**3.016**	**5.248**	**2.812**	**1.480**	**4.292**

Respecto a las infracciones administrativas, destacar que en 2024 y 2023 se obtienen casi los mismos resultados en las actuaciones realizadas por las unidades del SEPRONA. Hay un

descenso en las actuaciones realizadas por el resto de unidades del año 2024 con respecto al 2023 de un 18,27%.

TABLA 2.2. EVOLUCIÓN DE LOS PRINCIPALES INDICADORES EN ACTUACIONES ADMINISTRATIVAS

PERIODO	INF. ADMINISTRATIVA SEPRONA	INF. ADMINISTRATIVA RESTO UNIDADES	TOTAL INFRACCIONES ADMINISTRATIVAS
2020	51.970	171.527	223.497
2021	58.988	229.102	288.090
2022	54.256	50.230	104.486
2023	54.372	45.854	100.226
2024	55.273	38.293	93.566

TABLA 2.3. ACTUACIONES MEDIO AMBIENTALES POR PROVINCIAS

PROVINCIA	INFRACCIONES PENALES CONOCIDAS	INFRACCIONES PENALES ESCLARECIDAS	DETENIDOS / INVESTIGADOS	INFRACCIONES ADMINISTRATIVAS
Albacete	88	71	85	1.877
Alicante/Alacant	217	169	107	2.657
Almería	187	149	85	1.912
Araba/Álava	2	1	1	114
Asturias	148	121	127	4.370
Ávila	70	44	33	779
Badajoz	115	89	102	3.978
Balears, Illes	143	83	57	1.420
Barcelona	66	61	30	1.149
Bizkaia	14	14	12	109
Burgos	39	30	28	620
Cáceres	114	93	92	3.698
Cádiz	295	275	316	5.062
Cantabria	71	50	116	1.161

PROVINCIA	INFRACCIONES PENALES CONOCIDAS	INFRACCIONES PENALES ESCLARECIDAS	DETENIDOS / INVESTIGADOS	INFRACCIONES ADMINISTRATIVAS
Castellón/Castelló	141	109	66	628
Ceuta	7	7	5	970
Ciudad Real	89	54	56	3.216
Córdoba	114	100	92	1.412
Coruña, A	97	66	57	2.426
Cuenca	26	20	18	1.875
Gipúzkoa	0	0	0	33
Girona	29	26	14	638
Granada	1142	1043	575	4.115
Guadalajara	44	34	15	775
Huelva	162	139	172	3.324
Huesca	37	26	18	2.159
Jaén	143	114	91	2.135
León	51	31	33	3.061
Lleida	8	8	5	590
Lugo	25	24	18	1.006
Madrid	459	345	282	3.102
Málaga	302	259	264	2.536
Melilla	5	5	6	62
Murcia	307	261	199	3.771
Navarra	29	17	6	964
Ourense	38	33	23	1.402
Palencia	27	16	12	525
Palmas, Las	178	152	242	1.787
Pontevedra	54	38	39	3.268
Rioja, La	38	28	23	213
Salamanca	33	29	32	1.149

PROVINCIA	INFRACCIONES PENALES CONOCIDAS	INFRACCIONES PENALES ESCLARECIDAS	DETENIDOS / INVESTIGADOS	INFRACCIONES ADMINISTRATIVAS
Santa Cruz de Tenerife	137	110	106	2.541
Segovia	23	16	16	1.022
Sevilla	225	190	154	2.201
Soria	28	23	32	794
Tarragona	48	46	46	2.042
Teruel	32	24	25	706
Toledo	241	197	65	2.456
Valencia/València	326	247	131	2.068
Valladolid	71	51	68	939
Zamora	39	34	35	1.569
Zaragoza	98	76	60	1.180
TOTAL NACIONAL	**6.422**	**5.248**	**4.292**	**93.566**

GRÁFICO 2.1. INFRACCIONES PENALES CONOCIDAS POR PROVINCIA

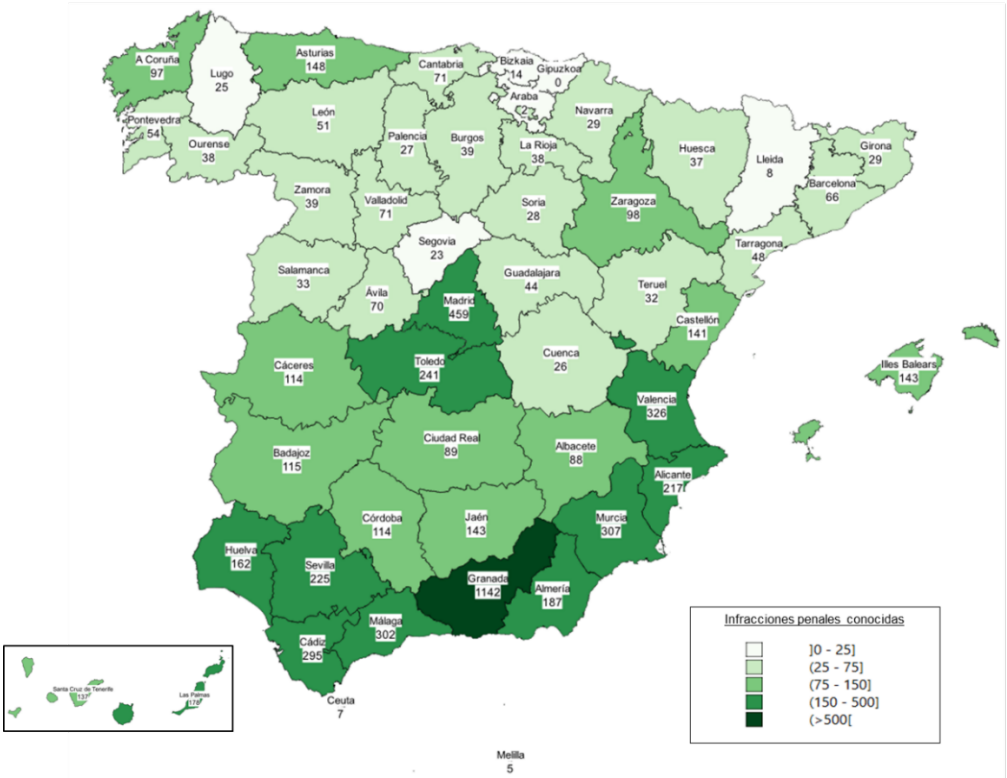

GRÁFICO 2.2. INFRACCIONES PENALES ESCLARECIDAS POR PROVINCIAS

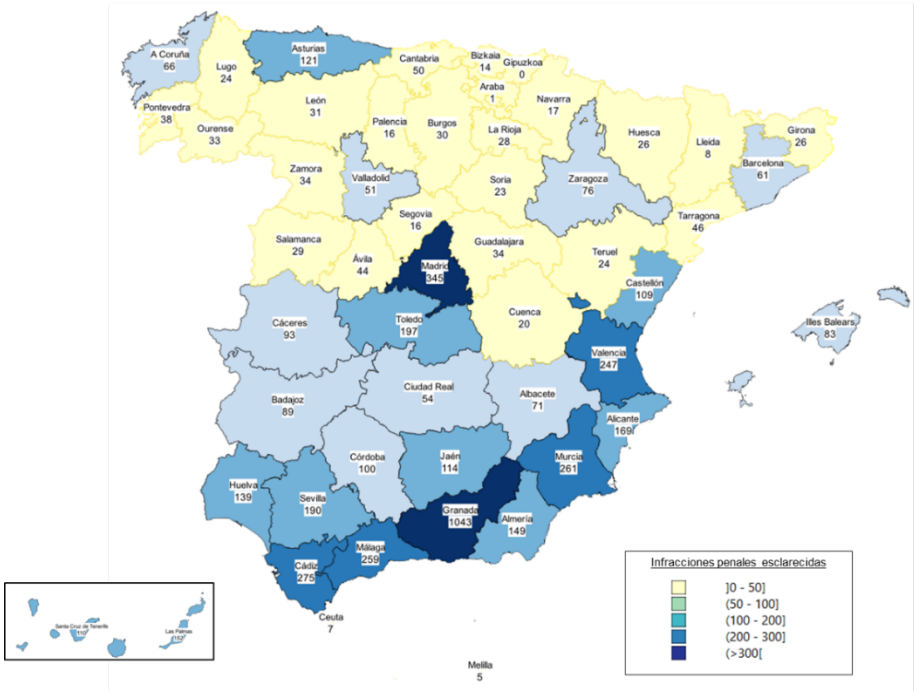

GRÁFICO 2.3. DETENIDOS E INVESTIGADOS POR PROVINCIAS

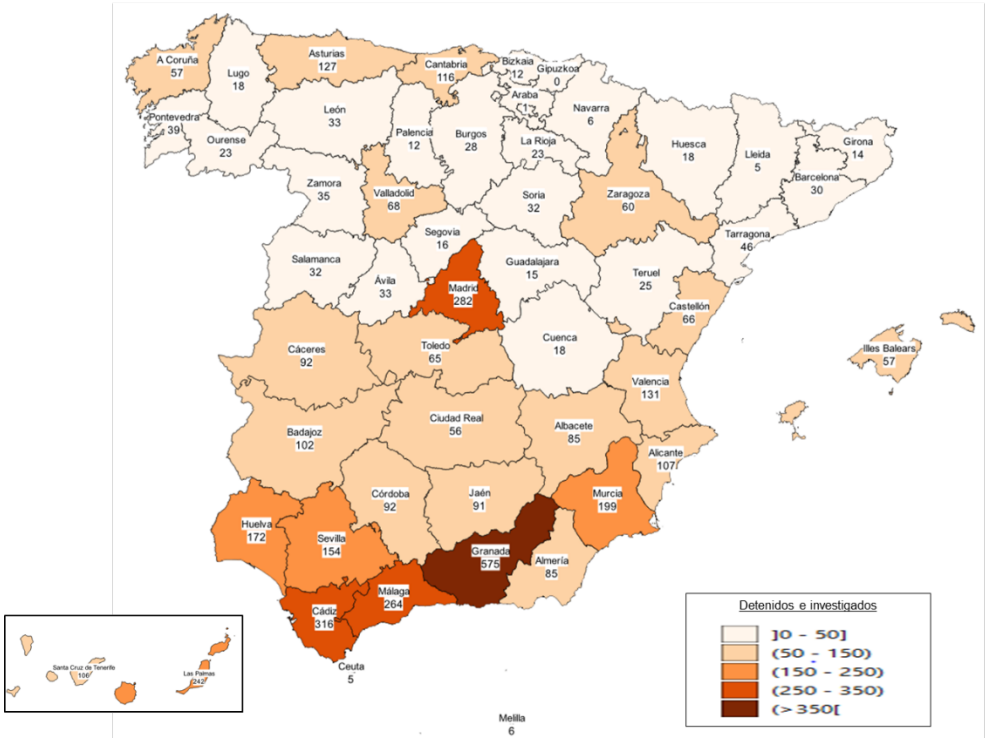

GRÁFICO 2.4. INFRACCIONES ADMINISTRATIVAS POR PROVINCIAS

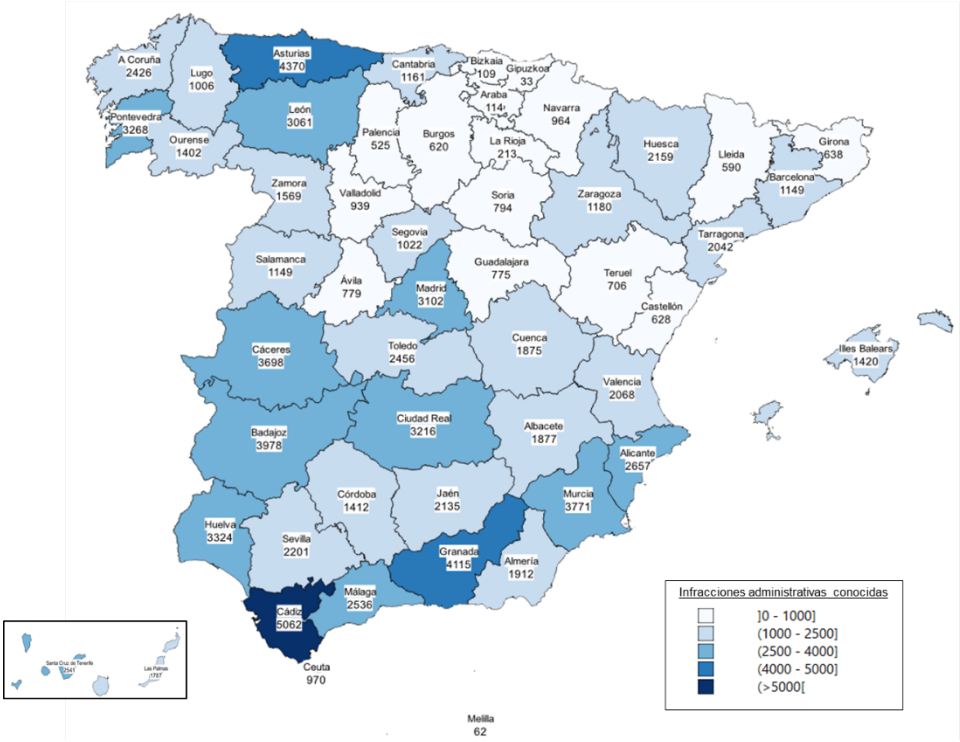

TABLA 2.4. ACTUACIONES MEDIO AMBIENTALES POR COMUNIDADES AUTÓNOMAS

ZONAS	INF. PENALES CONOCIDAS	INF. PENALES ESCLARECIDAS	DETENIDOS /INVESTIGADOS	INF. ADMINISTRATIVAS
Andalucía	2.570	2.269	1.749	22.697
Aragón	167	126	103	4.045
Asturias, Principado de	148	121	127	4.370
Balears, Illes	143	83	57	1.420
Canarias	315	262	348	4.328
Cantabria	71	50	116	1.161
Castilla y León	381	274	289	10.458
Castilla-La Mancha	488	376	239	10.199
Cataluña	151	141	95	4.419
Ceuta	7	7	5	970
Comunitat Valenciana	684	525	304	5.353
Extremadura	229	182	194	7.676
Galicia	214	161	137	8.102
Madrid, Comunidad de	459	345	282	3.102
Melilla	5	5	6	62
Murcia, Región de	307	261	199	3.771
Navarra, Comunidad Foral de	29	17	6	964
País Vasco	16	15	13	256
Rioja, La	38	28	23	213
TOTAL NACIONAL	**6.422**	**5.248**	**4.292**	**93.566**

GRÁFICO 2.5. INFRACCIONES PENALES CONOCIDAS POR COMUNIDADES AUTÓNOMAS

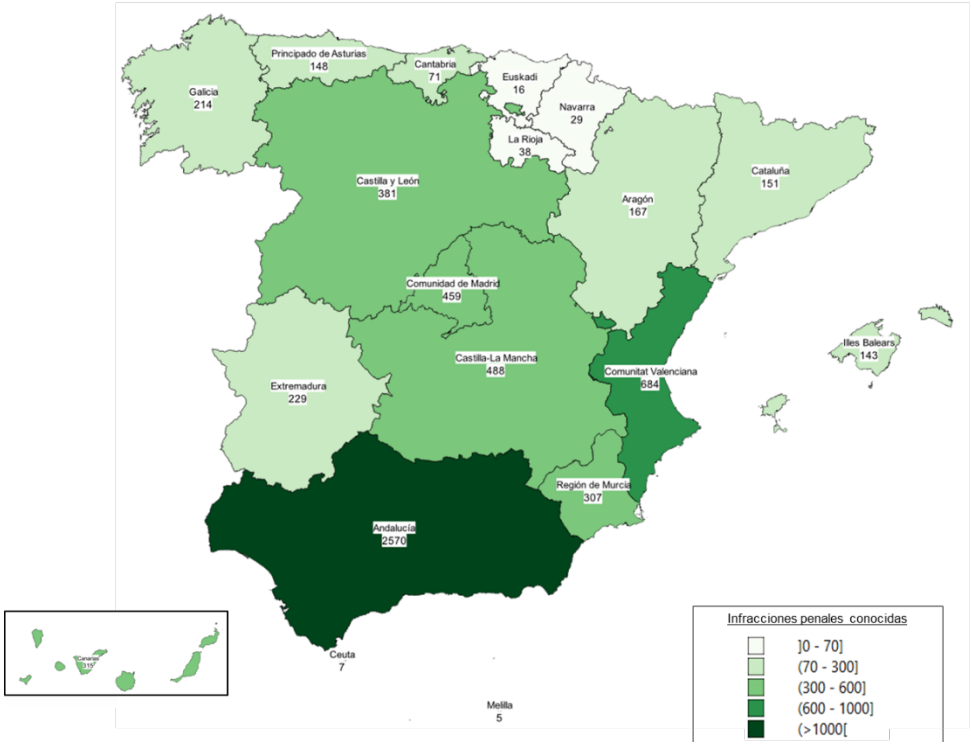

GRÁFICO 2.6. INFRACCIONES PENALES ESCLARECIDAS POR COMUNIDADES AUTÓNOMAS

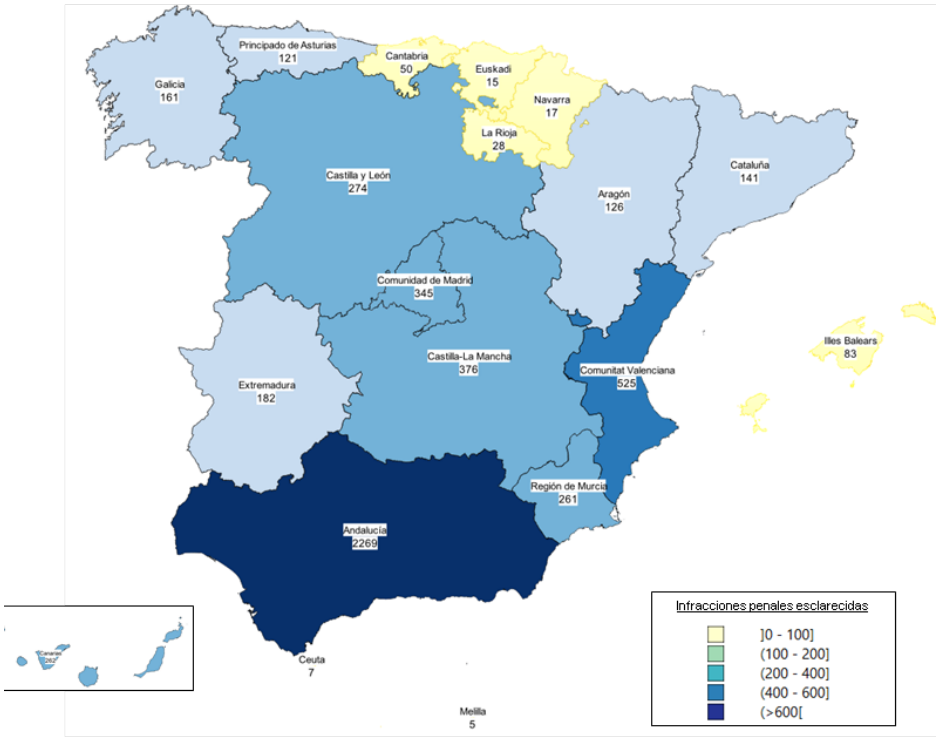

GRÁFICO 2.7. DETENIDOS E INVESTIGADOS POR COMUNIDADES AUTÓNOMAS

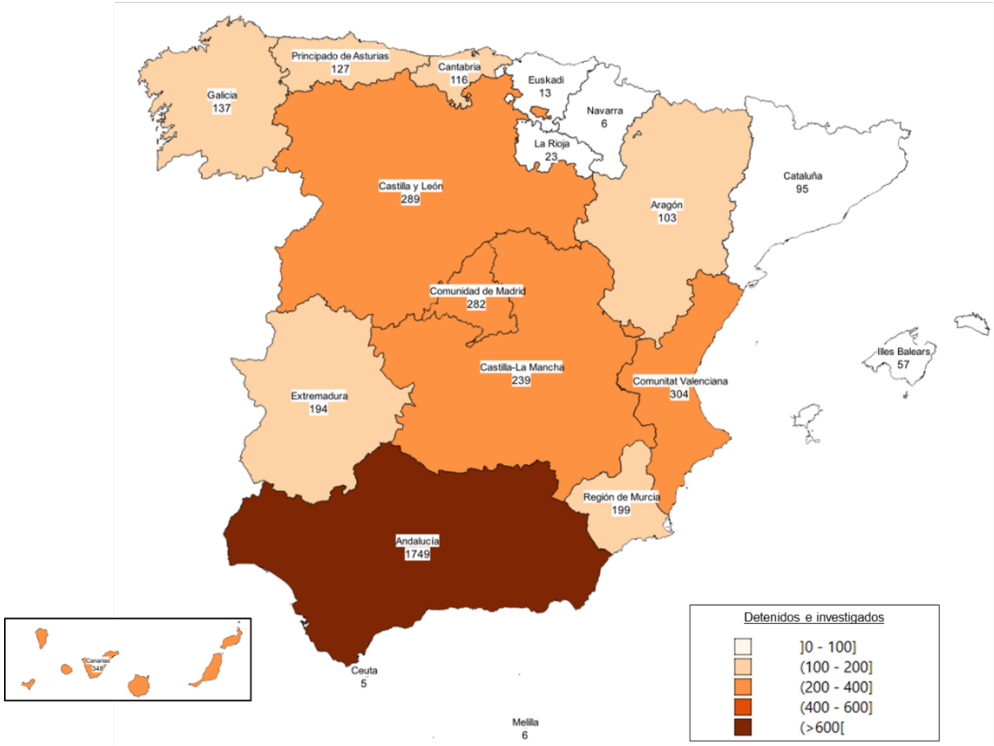

GRÁFICO 2.8. INFRACCIONES ADMINISTRATIVAS POR COMUNIDADES AUTÓNOMAS

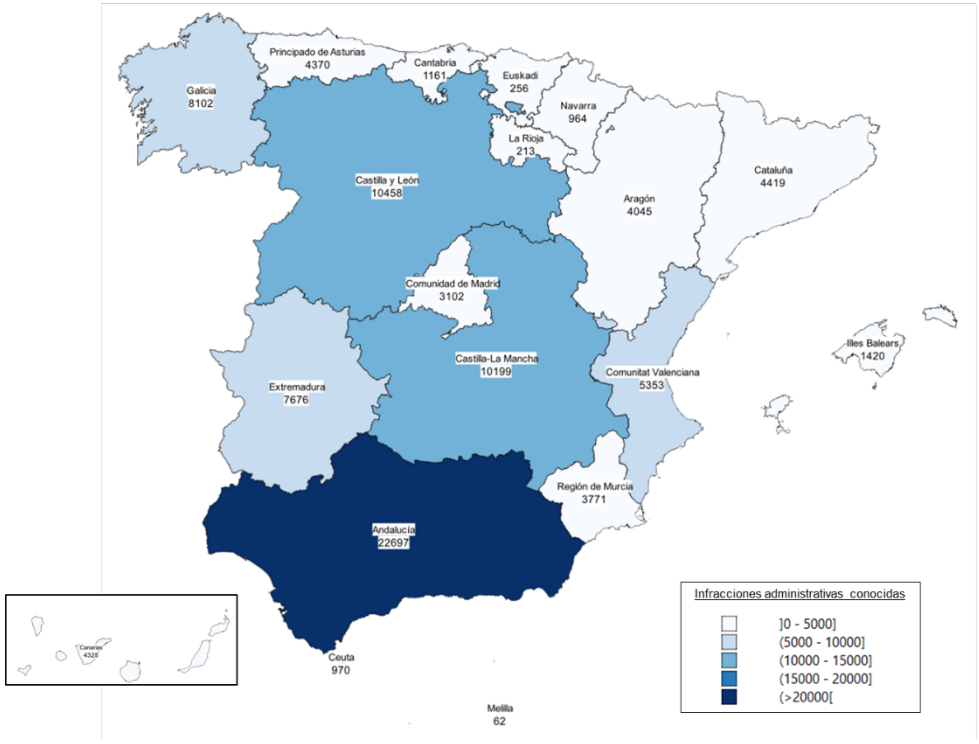

TABLA 2.5. EVOLUCION DE LA ACTUACIONES POR TIPOLOGÍA CONOCIDA EN EL AMBITO PENAL 2020-2024

ACTUACIONES POR TIPOLOGÍA CONOCIDA EN EL AMBITO PENAL		2020	2021	2022	2023	2024
Delitos relativos a la ordenación del territorio y a la protección del patrimonio histórico y del medio ambiente	Delito contra el medio ambiente (marisqueo ilegal)	7	12	25	25	23
	Delito contra el patrimonio histórico	45	57	75	92	49
	Delito contra la ordenación del territorio (delito urbanístico)	166	583	497	666	762
	Delito de abandono de animales domésticos	0*	211	212	224	249
	Delito de caza	215	280	267	305	263
	Delito de depósito o vertido de residuos tóxicos o peligrosos o de explotación de instalaciones con actividades peligrosas	22	29	34	19	47
	Delito de emisiones contaminantes a la atmósfera, el suelo o las aguas	13	41	57	47	32
	Delito de maltrato de animales domésticos	839	957	1.057	1.153	1.109
	Delito de pesca	19	16	26	19	20
	Delito de prevaricación urbanística	3	15	5	11	10
	Delito de recogida, transporte y eliminación de residuos peligrosos	NA**	14	9	10	9
	Delito de tráfico ilegal de especies protegidas o en peligro de extinción	68	54	47	53	43
	Delito genérico relativo a la ordenación del territorio, la protección del patrimonio histórico y del medio ambiente	0	2	1	1	3
	Otros delitos contra los recursos naturales y el medio ambiente	52	173	183	216	128
	Otros delitos relativos a la protección de la flora y la fauna	274	316	352	311	319
	TOTAL	**1.723**	**2.760**	**2.847**	**3.152**	**3.066**
Delitos contra la seguridad colectiva	Delito contra la salud pública con sustancias nocivas o productos químicos	29	NA**	NA**	NA**	NA**

ACTUACIONES POR TIPOLOGÍA CONOCIDA EN EL AMBITO PENAL		2020	2021	2022	2023	2024
	Delito contra la salud pública con medicamentos	55	118	74	71	144
	Delito contra la salud pública con productos alimenticios	33	43	39	56	43
	Delito de incendio forestal	352	483	584	455	472
	Delito de infracción de las normas de seguridad sobre actividades peligrosas	0	3	0	1	12
	Delito relativo a la energía nuclear y a las radiaciones ionizantes	0	0	0	0	0
	Otro delito de riesgo catastrófico	0	9	8	12	9
	TOTAL	**469**	**656**	**705**	**595**	**680**
Delitos contra el patrimonio y el orden socioeconómico	Delito de defraudación de fluido eléctrico y análogos	1.562	2.316	2.744	2.756	2.572
	Delito de distracción de aguas del uso público	9	20	30	29	104
	TOTAL	**1.571**	**2.336**	**2.774**	**2.785**	**2.676**
TOTAL INFRACCIONES PENALES CONOCIDAS RELACIONADAS CON EL MEDIO AMBIENTE		**3.818**	**3.763**	**5.752**	**6.532**	**6.422**

* REFUNDIDO CON DELITO DE MALTRATO DE ANIMALES DOMÉSTICOS
** NO SE APLICA EN ESTE PERIODO

TABLA 2.6. EVOLUCION DE LA ACTUACIONES POR TIPOLOGÍA ESCLARECIDA EN EL AMBITO PENAL 2020-2024

ACTUACIONES POR TIPOLOGÍA ESCLARECIDA EN EL AMBITO PENAL		2020	2021	2022	2023	2024
Delitos relativos a la ordenación del territorio y a la protección del patrimonio histórico y del medio ambiente	Delito contra el medio ambiente (marisqueo ilegal)	7	12	24	25	23
	Delito contra el patrimonio histórico	32	27	48	53	38
	Delito contra la ordenación del territorio (delito urbanístico)	153	560	486	653	751
	Delito de abandono de animales domésticos	0*	194	189	198	215
	Delito de caza	154	203	164	213	172

ACTUACIONES POR TIPOLOGÍA ESCLARECIDA EN EL AMBITO PENAL		2020	2021	2022	2023	2024
	Delito de depósito o vertido de residuos tóxicos o peligrosos o de explotación de instalaciones con actividades peligrosas	13	15	15	4	15
	Delito de emisiones contaminantes a la atmósfera, el suelo o las aguas	11	29	51	39	20
	Delito de maltrato de animales domésticos	594	616	700	780	717
	Delito de pesca	19	16	26	19	19
	Delito de prevaricación urbanística	3	12	4	9	8
	Delito de recogida, transporte y eliminación de residuos peligrosos	NA**	13	9	9	9
	Delito de tráfico ilegal de especies protegidas o en peligro de extinción	67	54	47	48	42
	Delito genérico relativo a la ordenación del territorio, la protección del patrimonio histórico y del medio ambiente	0	2	1	0	1
	Otros delitos contra los recursos naturales y el medio ambiente	39	145	149	202	97
	Otros delitos relativos a la protección de la flora y la fauna	225	242	272	248	255
	TOTAL	**1.317**	**2.140**	**2.185**	**2.500**	**2.382**
Delitos contra la seguridad colectiva	Delito contra la salud pública con sustancias nocivas o productos químicos	26	NA**	NA**	NA**	NA**
	Delito contra la salud pública con medicamentos	52	108	69	68	118
	Delito contra la salud pública con productos alimenticios	28	41	39	55	41
	Delito de incendio forestal	222	348	439	318	325
	Delito de infracción de las normas de seguridad sobre actividades peligrosas	0	3	0	1	12
	Delito relativo a la energía nuclear y a las radiaciones ionizantes	0	0	0	0	0

ACTUACIONES POR TIPOLOGÍA ESCLARECIDA EN EL AMBITO PENAL		2020	2021	2022	2023	2024
	Otro delito de riesgo catastrófico	0	7	7	12	8
	TOTAL	**328**	**507**	**554**	**454**	**504**
Delitos contra el patrimonio y el orden socioeconómico	Delito de defraudación de fluido eléctrico y análogos	1.392	2.099	2.434	2.540	2.264
	Delito de distracción de aguas del uso público	7	20	26	26	98
	TOTAL	**1.399**	**2.119**	**2.460**	**2.566**	**2.362**
TOTAL INFRACCIONES PENALES ESCLARECIDAS RELACIONADAS CON EL MEDIO AMBIENTE		**3.044**	**3.044**	**4.766**	**5.520**	**5.248**

* REFUNDIDO CON DELITO DE MALTRATO DE ANIMALES DOMÉSTICOS
** NO SE APLICA EN ESTE PERIODO

TABLA 2.7. EVOLUCION DE LA ACTUACIONES POR DETENIDOS E INVESTIGADOS EN EL AMBITO PENAL 2020-2024

ACTUACIONES POR DETENIDOS E INVESTIGADOS EN EL AMBITO PENAL		2020	2021	2022	2023	2024
Delitos relativos a la ordenación del territorio y a la protección del patrimonio histórico y del medio ambiente	Delito contra el medio ambiente (marisqueo ilegal)	12	24	25	42	23
	Delito contra el patrimonio histórico	77	39	65	65	41
	Delito contra la ordenación del territorio (delito urbanístico)	401	768	627	967	1.078
	Delito de abandono de animales domésticos	0*	106	157	159	151
	Delito de caza	252	279	228	283	251
	Delito de depósito o vertido de residuos tóxicos o peligrosos o de explotación de instalaciones con actividades peligrosas	17	9	10	2	8
	Delito de emisiones contaminantes a la atmósfera, el suelo o las aguas	44	37	93	33	32
	Delito de maltrato de animales domésticos	627	552	547	597	551
	Delito de pesca	49	34	48	32	31
	Delito de prevaricación urbanística	7	7	7	13	11

ACTUACIONES POR DETENIDOS E INVESTIGADOS EN EL AMBITO PENAL		2020	2021	2022	2023	2024
	Delito de recogida, transporte y eliminación de residuos peligrosos	NA**	40	23	15	11
	Delito de tráfico ilegal de especies protegidas o en peligro de extinción	90	66	52	67	57
	Delito genérico relativo a la ordenación del territorio, la protección del patrimonio histórico y del medio ambiente	8	3	1	0	1
	Otros delitos contra los recursos naturales y el medio ambiente	93	199	179	244	140
	Otros delitos relativos a la protección de la flora y la fauna	322	339	253	266	236
	TOTAL	**1.999**	**2.502**	**2.315**	**2.785**	**2.622**
Delitos contra la seguridad colectiva	Delito contra la salud pública con sustancias nocivas o productos químicos	63	NA**	NA**	NA**	NA**
	Delito contra la salud pública con medicamentos	87	127	76	63	211
	Delito contra la salud pública con productos alimenticios	109	101	109	122	69
	Delito de incendio forestal	330	374	411	344	290
	Delito de infracción de las normas de seguridad sobre actividades peligrosas	0	4	0	0	15
	Delito relativo a la energía nuclear y a las radiaciones ionizantes	1	0	0	0	0
	Otro delito de riesgo catastrófico	1	5	10	2	4
	TOTAL	**591**	**611**	**606**	**531**	**589**
Delitos contra el patrimonio y el orden socioeconómico	Delito de defraudación de fluido eléctrico y análogos	723	828	1.205	1.151	971
	Delito de distracción de aguas del uso público	11	14	59	113	110
	TOTAL	**734**	**842**	**1.264**	**1.264**	**1.081**
TOTAL DETENIDOS E INVESTIGADOS RELACIONADAS CON EL MEDIO AMBIENTE		**3.629**	**3.324**	**3.955**	**4.580**	**4.292**

* REFUNDIDO CON DELITO DE MALTRATO DE ANIMALES DOMÉSTICOS
** NO SE APLICA EN ESTE PERIODO

TABLA 2.8. EVOLUCION DE LAS ACTUACIONES EN EL AMBITO ADMINISTRATIVO 2020-2024

TIPOLOGÍA DE INFRACCIÓN ADMINISTRATIVA	2020	2021	2022	2023	2024
Infracción por sacar del territorio nacional bienes del Patrimonio Histórico o cultural español	1	2	0	3	0
Infracción a la normativa sobre importación, exportación, comercio, tenencia o circulación de especímenes, de fauna y flora silvestres protegidas en CITES, sus partes y productos	164	216	202	197	238
Infracción a la normativa sobre acampadas y alojamientos turísticos	3.301	2.873	3.187	3.355	3.069
Infracción a la normativa sobre actividades clasificadas	1.395	1.664	1.625	1.605	1.844
Infracción a la normativa sobre aguas	4.274	5.326	4.400	4.563	4.635
Infracción a la normativa sobre alimentos	2.015	2.472	3.296	3.464	4.606
Infracción a la normativa sobre animales de compañía	10.459	11.344	11.945	11.604	10.705
Infracción a la normativa sobre animales peligrosos	4.171	2.689	2.400	2.044	1.801
Infracción a la normativa sobre caza	5.348	5.058	4.312	3.810	3.541
Infracción a la normativa sobre contaminación acústica o ruido	231	298	158	174	168
Infracción a la normativa sobre contaminación atmosférica	235	444	289	210	355
Infracción a la normativa sobre costas	4.323	3.644	3.765	4.004	3.954
Infracción a la normativa sobre espacios naturales, flora y fauna	6.800	7.235	6.757	7.092	5.042
Infracción a la normativa sobre mataderos e industrias cárnicas	18	31	21	22	8
Infracción a la normativa sobre minas	507	670	558	672	648
Infracción a la normativa sobre montes	5.711	5.785	5.205	4.833	5.137
Infracción a normativa sobre patrimonio histórico o cultural	245	309	291	274	220
Infracción a la normativa sobre pesca	12.672	10.642	9.454	8.576	7.256
Infracción a la normativa sobre razas caninas peligrosas	1.861	1.255	1.011	857	700
Infracción a la normativa sobre residuos y vertidos	17.183	19.313	19.753	19.657	17.617
Infracción a la normativa sobre sanidad animal y epizootias	8.427	9.451	8.676	9.998	9.045
Infracción a la normativa sobre sanidad pública y medicamentos	103.621	163.373	4.554	1.367	581
Infracción a la normativa sobre sanidad vegetal y fitosanitarios	925	1.833	2.179	2.729	2.955
Infracción a la normativa sobre urbanismo y ordenación del territorio	2.460	3.492	3.114	3.286	3.748
Infracción a la normativa sobre sobre vías pecuarias	550	947	595	547	377

TIPOLOGÍA DE INFRACCIÓN ADMINISTRATIVA	2020	2021	2022	2023	2024
Infracción a la normativa de protección de los derechos y el bienestar de los animales	NA*	NA*	NA*	NA*	1.255
Otra infracción a normativa sobre sanidad y medio ambiente	26.600	27.724	6.739	5.283	4.061
TOTAL INFRACCIONES MEDIOAMBIENTALES	**223.497**	**288.090**	**104.486**	**100.226**	**100.226**

* NO SE APLICA EN ESTE PERIODO

3. COMERCIO ILEGAL DE ESPECIES AMENAZADAS DE FAUNA Y FLORA SILVESTRE (CITES)

En consonancia con los indicadores para el desarrollo sostenible de la Agenda 2030, se incluye el presente apartado con los datos correspondientes a especímenes CITES (Convención sobre el Comercio Internacional de Especies Amenazadas de Fauna y Flora Silvestre firmada en Washington DC., Estados Unidos de América, el 3 de marzo de 1973, que entró en vigor el 1 de julio de 1975) aprehendidos durante el año 2023. La CITES es un acuerdo internacional concertado entre los gobiernos al que los Estados y organizaciones de integración económica regional se adhieren voluntariamente. Tiene por finalidad velar por que el comercio internacional de especímenes de animales y plantas silvestres no constituya una amenaza para la supervivencia de las especies. Los Estados que se han adherido a la Convención se conocen como Partes. Aunque la CITES es jurídicamente vinculante para las Partes —en otras palabras, tienen que aplicar la Convención—, no por ello suplanta a las legislaciones nacionales. Bien al contrario, ofrece un marco que ha de ser respetado por cada una de las Partes, las cuales han de promulgar su propia legislación nacional para garantizar que la CITES se aplica a escala nacional.

En España, la autoridad administrativa está asignada al Ministerio para la Transición Ecológica y el Reto Demográfico, el cual representa los intereses españoles en la Unión Europea y foros internacionales en el ámbito del Convenio sobre el tráfico internacional de especies amenazadas de fauna y flora silvestres (CITES), y las actuaciones en calidad de autoridad administrativa y órgano de gestión principal del Convenio CITES, en los términos que prevé el Real Decreto 986/2021, de 16 de noviembre, por el que se establecen medidas de aplicación del Convenio sobre el Comercio Internacional de Especies Amenazadas de Fauna y Flora Silvestres

(CITES) y del Reglamento (CE) n.º 338/97, del Consejo, de 9 de diciembre de 1996, relativo a la protección de especies de la fauna y flora silvestres mediante el control de su comercio, a través de la Subdirección General de Biodiversidad Terrestre y Marina de la Dirección General de Biodiversidad, Bosques y Desertificación.

Entre otras, las funciones que corresponden a la Subdirección General de Biodiversidad Terrestre y Marina como autoridad administrativa son las siguientes:

- Representar oficialmente a España ante otros países Parte así como ante la Secretaría del Convenio.
- Representar a España ante el Comité CITES que asiste a la Comisión según lo establecido en el artículo 18 del Reglamento (CE) 338/97.
- Mantener las comunicaciones oficiales en el ámbito gubernamental y departamental.
- Tramitar y autorizar, si procede, las solicitudes de importación, exportación o reexportación, así como el desarrollo de las actuaciones de control e inspección correspondientes.
- Elaborar, de acuerdo con los requisitos establecidos en el Convenio CITES, un Informe Anual y un Informe Bienal que recoja los datos sobre el comercio exterior de especímenes de especies incluidas en los Anexos del Reglamento (CE) 338/97.
- Responsabilizarse del control e inspección de la cría en cautividad de especímenes CITES,
- Asistir a las Autoridades de observancia encargadas de velar por el cumplimiento de la normativa CITES:
  - Servicio de Protección de la Naturaleza de la Guardia Civil (SEPRONA).
  - Servicio de Vigilancia Aduanera y Servicios de Aduanas.

Ello da una idea de la relevancia del comercio ilegal de especies, que se contrasta anualmente con el volumen del comercio legal, proporcionado por la autoridad administrativa CITES, que recae en la Dirección General de Biodiversidad, Bosque y Desertificación del Ministerio para la Transición Ecológica y el Reto Demográfico, para obtener el indicador «Proporción de especímenes de flora y fauna silvestre comercializados procedentes de la caza furtiva y el tráfico ilícito», relativo a la «Meta 15.c. Aumentar el apoyo mundial a la lucha contra la caza furtiva y el tráfico de especies protegidas, incluso aumentando la capacidad de las comunidades locales para perseguir oportunidades de subsistencia sostenibles» y a la «Meta 15.7. Adoptar medidas urgentes para poner fin a la caza furtiva y el tráfico de especies protegidas de flora y fauna y abordar tanto la demanda como la oferta de productos ilegales de flora y fauna silvestres», ambas del «Objetivo 15. Proteger, restablecer y promover el uso sostenible de los ecosistemas terrestres, gestionar sosteniblemente los bosques, luchar contra la desertificación, detener e invertir la degradación de las tierras y detener la pérdida de biodiversidad».

TABLA 3.1. ESPECÍMENES INCAUTADOS INCLUIDOS EN EL CONVENIO CITES POR TIPO DE ESPÉCIMEN Y MES

Tipo de espécimen	ene.	feb.	mar.	abr.	mayo	jun.	jul.	ago.	sept.	oct.	nov.	dic.	Total
Mamíferos (uds.)	0	0	0	1	2	2	0	0	2	7	1	4	**19**
Aves (uds.)	97	57	50	259	20	9	9	19	7	35	32	1	**595**
Reptiles (uds.)	14	55	32	233	50	3	69	0	3	11	2	8	**480**
Anfibios (uds.)	0	0	0	0	0	0	1	0	0	8	0	0	**9**
Peces (kg.)	2,68	0	34,00	2,90	0	0	0	0	0	0	0	0	**39,58**
Peces (uds.)	0	0	0	0	0	2	0	0	0	0	0	0	**0**
Antozoos (kg.)	0	0	0	0	0	0	0	5,97	0	0	0	0	**5,97**
Antozoos (uds.)	0	0	1	0	0	0	0	0	4	1	0	0	**6**
Moluscos (kg.)	0	0	0	0	0	0	0	0	0	0	0	0	**0**

Tipo de espécimen	ene.	feb.	mar.	abr.	mayo	jun.	jul.	ago.	sept.	oct.	nov.	dic.	Total
Moluscos (uds.)	3	0	0	0	0	1	0	0	0	0	0	0	**4**
Crustáceos (kg.)	0	0	0	0	0	0	0	0	0	0	0	0	**0**
Crustáceos (uds.)	0	0	0	0	0	0	0	0	0	0	0	0	**0**
Arácnidos (uds.)	0	0	0	0	0	0	1	0	0	0	0	2	**3**
Insectos (uds.)	0	0	0	0	0	9	0	0	0	0	0	0	**9**
Flora (m^3.)	0	0	0	0	0	0	0	0	0	0	0	0	**0**
Partes y derivados de fauna y flor (kg.)*	0	0	0	0	0	0	0	0	0	0	0	0	**0**
Partes y derivados de fauna y flora (uds.)*	0	6	26	14	1	14	42	32	137	11	11	8	**302**

(*) En “Partes y derivados” de fauna están incluidos pelos de elefante, marfil, patas, cabezas, pieles, trofeos, etc.
En “Partes y derivados” de flora están incluidos maderas (dalbergia nigra, swietenia macrophylla) y cactus.

En el año 2024 podemos destacar la operación “Olissipo”, desarrollada de manera conjunta con la Policía Marítima de Portugal. Dio comienzo a finales del año 2023, finalizando en octubre de 2024 con ramificaciones en España, Portugal y Francia. Además de Unidad Central de Investigación Criminal (UCIC) de la Policía Marítima de Portugal y las unidades de UCOMA (Unidad Central Operativa de Medo Ambiente), fueron implicadas la unidad de Fiscal y Fronteras de la Guardia Civil del Aeropuerto Josep Tarradellas Barcelona-El Prat, así como el Puesto de la Guardia Civil de Tárrega.

La Operación Olissipo tuvo su origen en un intercambio de información entre la UCIC y la UCOMA, acerca de objetivos de interés que estaban realizando desplazamientos sospechosos entre España y Portugal, trasladando angula viva desde el país luso hasta España para posteriormente ser exportada de contrabando hacia países asiáticos. Inicialmente pudieron identificarse una serie de individuos que estarían alquilando vehículos tipo furgoneta en

territorio nacional y realizando desplazamientos entre Portugal y España, información que unido a diferentes labores operativas permitieron ubicar localizaciones de interés en Portugal, desembocando en una primera intervención por parte de la Policía Marítima de 220 kilogramos de angula viva oculta en maletas cuando eran transportados hasta España. Tras recabar más información acerca de los medios que estaban empleando los individuos investigados y continuando los servicios operativos correspondientes, en enero de 2024 se logró ubicar el lugar en España al que se trasladaba la angula capturada en Portugal de manera furtiva. En concreto, se trataba de una nave ubicada en el polígono industrial de la localidad de Tárrega (Lleida).

Gracias a diferentes labores operativas tanto de esta Unidad como de la Policía Marítima de Portugal y el continuo flujo de información entre ambos cuerpos, se constató que los ejemplares de angula viva eran transportados directamente desde el lugar donde se almacenaban en Portugal tras ser pescados hasta la citada nave. Allí eran albergados unos días, con el fin de acopiar la cantidad deseada de especímenes, así como para darles el necesario descanso y asegurar su supervivencia en la exportación que se realizaría más adelante, encontrándose un individuo de la Organización permanentemente en la nave cuando había angula en la misma. Posteriormente, la angula era empaquetada en cajas de porexpan y trasladada en un vehículo tipo furgón de alquiler hasta una segunda nave sita en el municipio de El Prat de Llobregat. Los especímenes eran descargados en el interior, donde se terminaban de formar los palets que eran entregados en el Aeropuerto por un conductor y vehículos diferentes a los anteriores.

Paralelamente, se dio cuenta de todo lo actuado al Juzgado de Primera Instancia e Instrucción nº 1 de Cervera (Lleida), incoándose Diligencias Previas nº 156/2024 y acordándose medidas restrictivas de derechos fundamentales, con el fin de continuar la investigación y lograr el total esclarecimiento de los hechos investigados.

Todas las medidas de investigación adoptadas condujeron a que el 1 de marzo de 2024 pudiera observarse el ciclo o movimiento completo de la angula viva hasta el Aeropuerto desde la nave industrial de Tárrega, llevándose a cabo la intervención de 167 kilogramos de angula viva oculta en 40 cajas de porexpan, las cuales iban a ser exportadas a Singapur vía carga aérea bajo declaración falsa. Asimismo, el día 12 de marzo de 2024 se procedió a la detención de cinco

(5) individuos de origen asiático pertenecientes a la Organización Criminal cuando se disponían a abandonar la nave de Tárrega con más de 24 kilogramos de angula viva oculta en maletas, las cuales iban a ser exportadas a Senegal por uno de los detenidos que haría las funciones de "mula". Además, de forma coordinada la Policía Marítima de Portugal procedió en fechas próximas a la detención de tres (3) individuos y a la práctica de múltiples entradas y registros, desmantelando la parte de la Organización Criminal asentada en Portugal dedicada a la compra y acopio en ese país de angula viva.

Por otro lado, fruto del estudio de toda la documentación adquirida durante la investigación, pudo detectarse que la Organización Criminal investigada habría realizado múltiples exportaciones de angula viva haciendo uso de cuatro (4) mercantiles distintas, creadas exclusivamente para materializar estos envíos. Así, se determinó un segundo grupo dentro de la Organización Criminal dedicado únicamente a las labores de exportación, contando con "empresas pantalla" y testaferros u "hombres de paja", además de los responsables de la nave de El Prat de Llobregat, procediéndose a la investigación en una segunda fase de la Operación de nueve (9) personas.

4. PREVENCIÓN Y ACTUACIÓN EN INCENDIOS FORESTALES

Mediante el Plan de Operaciones 02/2024, de Prevención y Actuación en Incendios Forestales, la Guardia Civil estableció un dispositivo de servicio a nivel nacional en los montes españoles y sus áreas de influencia, cuyo objeto era ofrecer una respuesta policial global ante la problemática vinculada al fenómeno de los incendios forestales, definiendo los cometidos genéricos y específicos de cada una de las distintas Unidades y Servicios implicados en su ejecución.

El periodo de vigencia de este Plan de Operaciones se extendió desde el 1 de enero hasta el 31 de octubre de 2024, con dos fases diferenciadas: la primera fase desde el 1 de enero hasta el 31 de mayo, se centró especialmente en la zona norte peninsular, en concreto en las Zonas de Galicia, Asturias y Cantabria; la segunda fase desde el 1 de junio hasta el 31 de octubre y que abarcó la campaña de verano donde los incendios son generalizados por toda la extensión del territorio nacional

FECHA INICIO/FINALIZACIÓN: 1 de enero a 31 de octubre de 2024.

PROVINCIAS: todo el territorio nacional.

PAÍSES: España.

UNIDADES: unidades del SEPRONA, unidades de Seguridad Ciudadana, Agrupación Rural de Seguridad, Servicio Cinológico y Remonta, Agrupación de Tráfico y Servicio Aéreo.

DETENIDOS/INVESTIGADOS: 266 detenidos/investigados.

EFECTOS INTERVENIDOS/RECUPERADOS: Ninguno.

DESCRIPCIÓN DE LOS HECHOS:

Según el avance informativo de incendios forestales del Ministerio de Transición Ecológica (MITERD) del 1 de enero al 31 de octubre del 2024, el año ha mejorado con respecto a los resultados del año 2023, que resultó ser también un buen año en relación con los incendios forestales. Por su parte, el 2024 ha sido el mejor año en número de incendios de la década y el segundo mejor año en relación con la superficie forestal afectada (en este caso el mejor año de la década fue el 2018).

Cabe destacar que en el año 2024 la incidencia en los primeros meses del año la fue inferior a la media de los últimos 10 años. Según los datos provisionales publicados para el período del 1 de enero al 30 de mayo, la superficie forestal que quemada, es un 33% inferior a la media de estos diez años

El número total de siniestros fue de 5.840 (1.683 incendios y 4.157 conatos) Tal y como se observa en el siguiente gráfico, la superficie forestal afectada se ha reducido en un 58% respecto de la media de los últimos 5 años. Los datos son mejores también en cuanto al número total de siniestros (incendios más conatos) ya que se ha disminuido un 53% respecto de la media del último decenio.

GRÁFICO 4.1. EVOLUCIÓN DE LOS GRANDES INCENDIOS FORESTALES 2020-2024

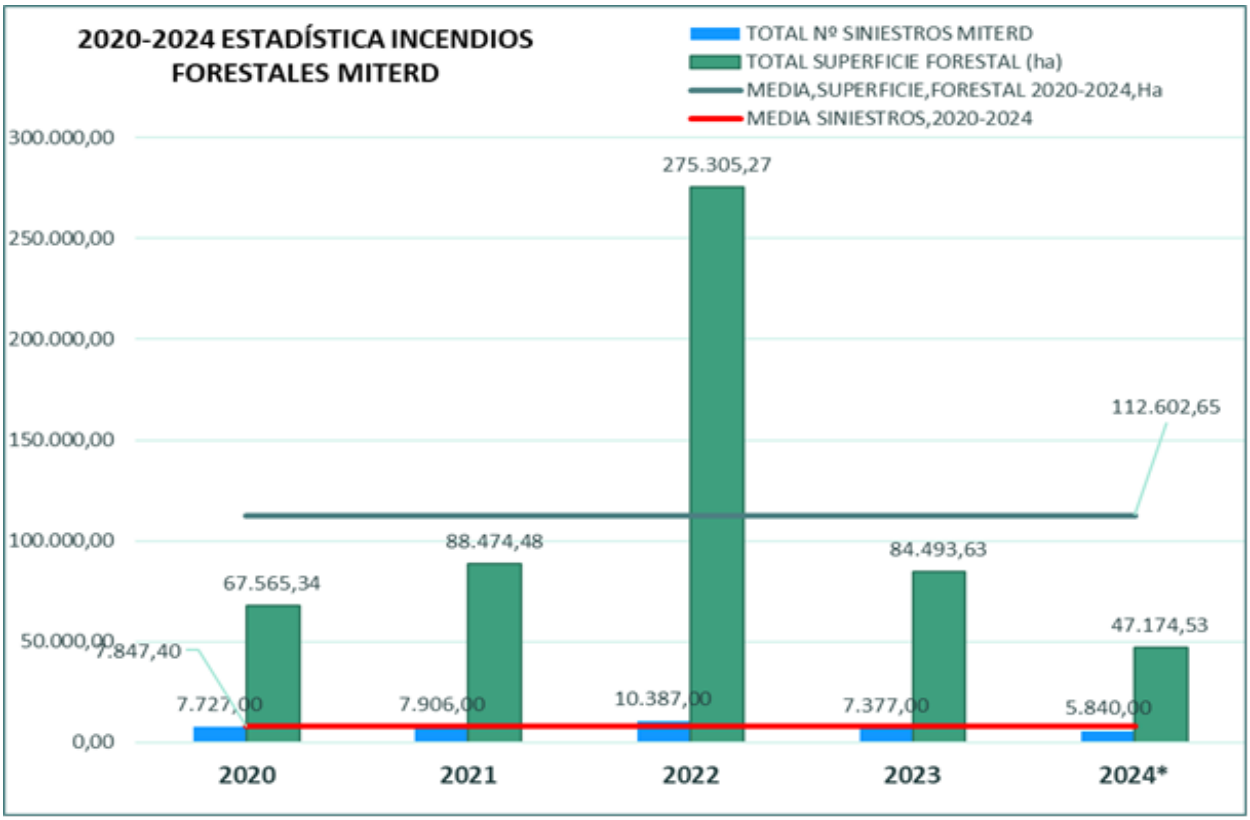

* De enero a octubre.

La Guardia Civil ha participado en un total de 2.522 siniestros entre enero y octubre de 2024 (1.587 incendios de más de una hectárea y 935 conatos). Es importante recalcar que no todos los siniestros (especialmente los conatos) tienen transcendencia policial.

GRÁFICO 4.2. INCENDIOS POR FASE AÑOS 2023-2024 DATOS GUARDIA CIVIL

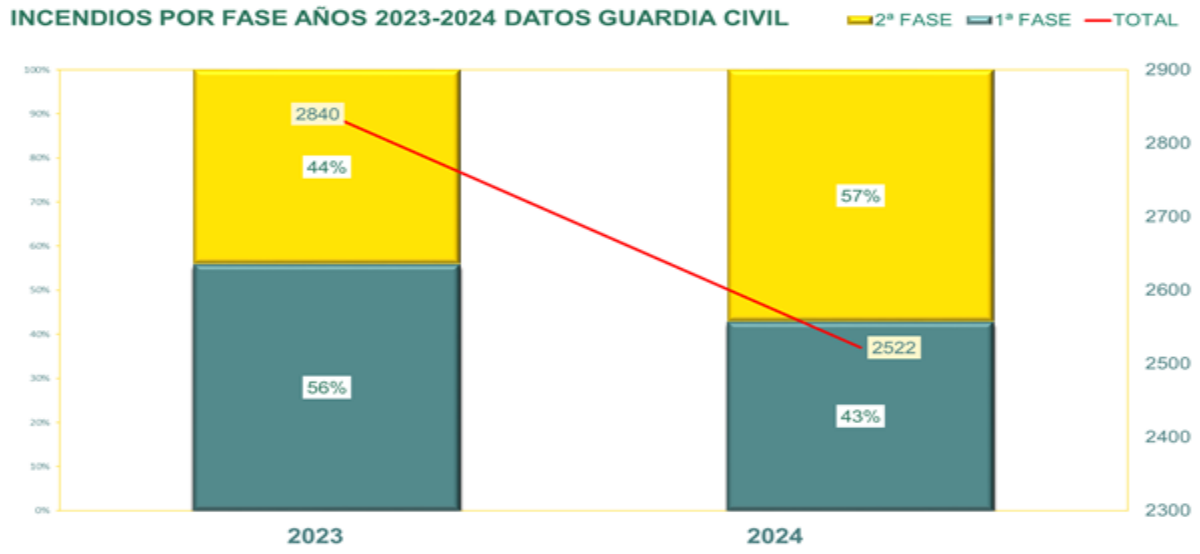

Por su parte, el número de grandes incendios forestales (GIF), considerando como tales aquellos que superan más de 500ha, es inferior a la media, sumando 18 GIF en 2024, mientras que la media de los últimos 10 años se sitúa en 23.

A continuación, se muestra un mapa de ubicación de los GIF del 2024 elaborado en base a los datos provisionales del MITERD y de la información sobre áreas quemadas del servicio Copernicus,

TABLA 4.1. INCENDIOS POR FASE AÑOS 2023-2024 DATOS GUARDIA CIVIL

Referencia	Municipio	Provincia	CCAA	Fecha inicio	Superficie afectada estimada (ha)
1	Soba	Cantabria	Cantabria	26-ene.	1.715,00
2	Enix	Almería	Andalucía	9-feb.	577,23
3	Rionansa	Cantabria	Cantabria	6-abr.	592,66
4	Tàrbena	Alicante	Comunitat Valenciana	14-abr.	543,67
5	Tarifa	Cádiz	Andalucía	3-jun.	563,28
6	Níjar	Almería	Andalucía	6-jun.	2.167,83
7	Cabeza de Buey	Badajoz	Extremadura	5-jul.	754,91
8	Cerro Murriano	Córdoba	Andalucía	12-jul	2.291

Referencia	Municipio	Provincia	CCAA	Fecha inicio	Superficie afectada estimada (ha)
8	La Coronada	Badajoz	Extremadura	19-jul.	779,73
10	Talaván	Cáceres	Extremadura	20-jul.	728,55
11	Ribera del Fresno	Badajoz	Extremadura	24-jul.	1.138,77
12	Puebla del Maestre	Badajoz	Extremadura	24-jul.	943,8
13	Argamasilla de Calatrava	Ciudad Real	Castilla la Mancha	24-jul.	702,05
14	Barchín del Hoyo (Valverdejo)	Cuenca	Castilla la Mancha	30-jul.	2.226,98
15	La Estrella	Toledo	Castilla la Mancha	6-ago.	2.377,98
16	Andújar	Jaén	Andalucía	18-ago.	530,44
17	Astorga	León	Castilla y León	19-ago.	506,33
18	Tres Cantos	Madrid	Madrid	22-ago.	527,22
TOTAL					**19.667,43**

GRÁFICO 4.3. GRANDES INCENDIOS FORESTALES EN 2024

A continuación, se muestra una comparativa de los años 2023 y 2024 de los datos relativos a los incendios forestales conocidos por la Guardia Civil en función de su causalidad.

TABLA 4.2. INCENDIOS FORESTALES CONOCIDOS POR LA GUARDIA CIVIL POR CAUSA. COMPARATIVA 2023-2024 (ENERO-OCTUBRE)

Causa	2023		2024		VARIACIÓN %
	Incendios	Porcentaje %	Incendios	Porcentaje %	
Desconocida	1906	67	1.659	66	-13
Fortuita (causa accidental)	207	7	253	10	22
Negligente	270	10	213	9	-21
Intencionada	218	8	212	8	-3
Fortuita (causa natural)	239	8	180	7	-25
Total general	2.840	**100**	2.517	**100**	-11

GRÁFICO 4.4. CAUSA DE LOS INCENDIOS FORESTALES 2023-2024 (DE 1 DE JUNIO A 31 DE OCTUBRE)

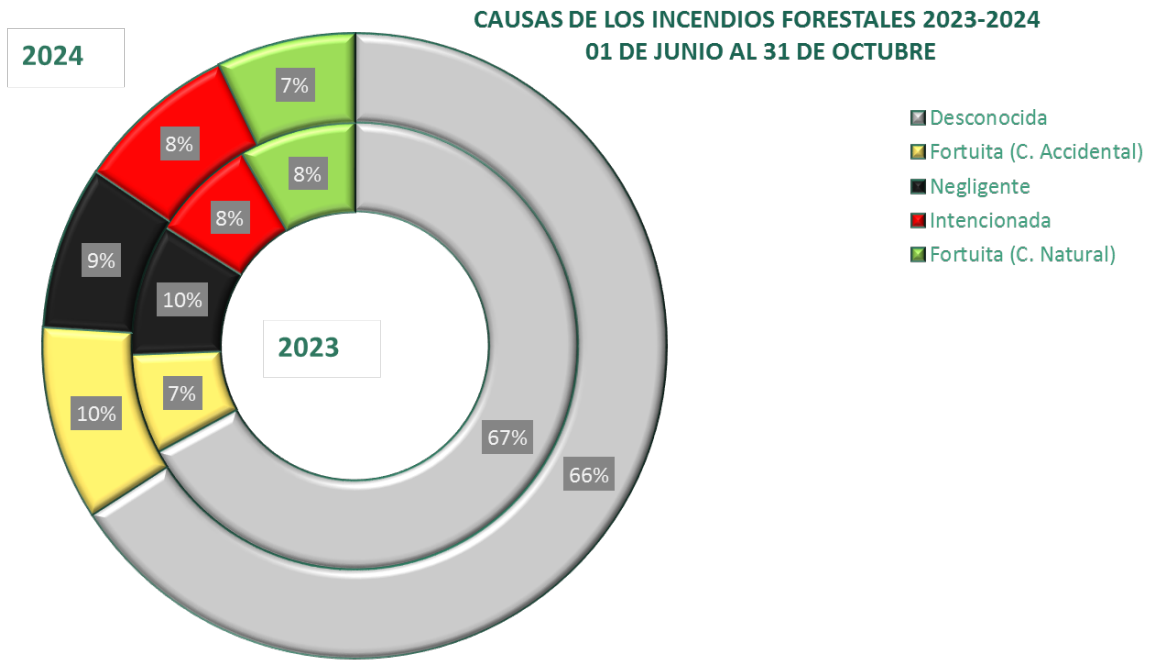

TABLA 4.3. INCENDIOS FORESTALES CONOCIDOS POR LA GUARDIA CIVIL DEBIDOS A CAUSAS INTENCIONADAS POR TIPO DE CAUSA. COMPARATIVA 2023-2024 (ENERO-OCTUBRE)

Causa	2023		2024		VARI ACIÓN %
	Incendios	Porcentaje %	Incendios	Porcentaje %	
Otros	89	41	98	46	10
Incendiarios	17	8	32	15	88
Vandalismo	11	5	19	9	73
Pirómanos	13	6	17	8	31
Intereses / Conflictos ganaderos	55	25	17	8	-69
Venganza / Odio	6	3	9	4	50
Intereses / Conflictos agrícolas	10	5	9	4	-10
Conflictos cinegéticos	2	1	3	1	50
Declaración de espacio protegido	1	0	3	1	200
Ahuyentar animales	13	6	3	1	-77
Acotamiento caza	0	0	1	0	0
Facilitar caza	1	41	1	46	0
Total general	218	100	212	100	-3

TABLA 4.4. INCENDIOS FORESTALES CONOCIDOS POR LA GUARDIA CIVIL DEBIDOS A CAUSAS NATURALES POR TIPO DE CAUSA. COMPARATIVA 2023-2024 (ENERO-OCTUBRE)

Causa	2023		2024		VARIACIÓN %
	Incendios	Porcentaje %	Incendios	Porcentaje %	
Rayo	208	87	145	81	-30
Otros	20	8	31	17	55
Combustión espontánea	11	5	4	2	-64
Total general	239	100	180	100	-25

TABLA 4.5. INCENDIOS FORESTALES CONOCIDOS POR LA GUARDIA CIVIL DEBIDOS A CAUSAS ACCIDENTALES POR TIPO DE CAUSA. COMPARATIVA 2023-2024 (ENERO-OCTUBRE)

Causa	2023		2024		VARIACIÓN %
	Incendios	Porcentaje %	Incendios	Porcentaje %	
Línea eléctrica	39	19	66	26	69

Causa	2023		2024		VARIACIÓN %
	Incendios	Porcentaje %	Incendios	Porcentaje %	
Trabajos con motores / Máquinas	31	15	40	16	29
Otros	29	14	36	14	24
Automóviles	32	15	33	13	3
Quema agrícola	21	10	20	8	-5
Quema de pastos	7	3	9	4	29
Trabajo forestal	11	5	8	3	-27
Ferrocarril	7	3	7	3	0
Desbrozadora	5	2	7	3	40
Fumadores	3	1	6	2	100
Hogueras / Fogatas	1	0	5	2	400
Extracción de madera	2	1	3	1	50
Cohetes / Petardos / Bengalas	7	3	3	1	-57
Sierra eléctrica	1	0	2	1	100
Quema de basuras	3	1	2	1	-33
Soldaduras	3	1	1	0	-67
Maniobras militares	1	0	1	0	0
Ahumador de colmenas	0	0	1	0	0
Canteras	0	0	1	0	0
Barbacoa pública	0	0	1	0	0
Cristales / Botellas	1	0	1	0	0
Barbacoa privada	2	1	0	0	-100
Acciones o juegos de menores	1	0	0	0	-100
Total general	207	100	253	100	22

TABLA 4.6. INCENDIOS FORESTALES CONOCIDOS POR LA GUARDIA CIVIL DEBIDOS A CAUSAS NEGLIGENTES POR TIPO DE CAUSA. COMPARATIVA 2023-2024 (ENERO-OCTUBRE)

Causa	2023		2024		VARIACIÓN %
	Incendios	Porcentaje %	Incendios	Porcentaje %	
Quema agrícola	105	39	79	37	-25
Otros	22	8	21	10	-5
Motores / Máquinas	5	2	14	7	180
Cohetes / Petardos / Bengalas	4	1	10	5	150
Quema de pastos	18	7	9	4	-50
Hogueras/fogatas	20	7	9	4	-55
Trabajo forestal	17	6	9	4	-47
Línea eléctrica	9	3	9	4	0
Fumadores	13	5	9	4	-31
Quema de basuras	10	4	8	4	-20
Desbrozadora	8	3	6	3	-25
Ahumador de colmenas	2	1	6	3	200
Barbacoa privada	11	4	4	2	-64
Automóviles	5	2	3	1	-40
Acciones o juegos de menores	9	3	3	1	-67
Serra eléctrica	3	1	3	1	0
Soldaduras	5	2	3	1	-40
Barbacoa pública	0	0	2	1	0
Obras generales	0	0	2	1	0
Apertura de pistas	0	0	2	1	0
Maniobras militares	0	0	1	0	0
Carboneras	1	0	1	0	0
Acciones de enajenados	1	0	0	0	-100
Extracción de madera	1	0	0	0	-100
Accidente aéreo	1	0	0	0	-100
Total general	**270**	100	**213**	100	-21

En materia de prevención policial, y con el objetivo de optimizar los servicios preventivos, la Guardia Civil mantiene una colaboración constante con otros organismos y en parte gracias a la información suministrada por estos, desde la UCOMA se aunque se ha estado realizando una previsión de los incendios forestales en años anteriores, basada en la herramienta ARBARIA, desarrollada por el Ministerio de Transición Ecológica y Reto Demográfico, en el presente año no se ha podido realizar, debido a que la aplicación informática desarrollada por el MITERD, no ha funcionado de manera adecuada.

No obstante, se han seguido utilizando fuentes como EFFIS (European Forest Fire Information System) del Programa Copernicus de la Unión Europea, y la utilización de esta para la descarga y procesamiento con los Sistemas de Información Geográfica de los puntos calientes proporcionados por los sensores "VIIRS Y MODIS" que monitorizan los incendios forestales. Estos se han remitido a la Unidades de la Guardia Civil, con el objeto de comprobar la existencia de incendios que no estuvieran detectados por ellas. También se ha realizado la descarga semana de los datos de rayos caídos a través de un servidor FTP proporcionado por AEMET, con objeto de poder realizar estudios de correspondencia de incendios forestales provocados por la caída de rayos.

Respecto a la prestación de apoyos durante el periodo de estudio del presente informe, la UCOMA efectuó numerosos apoyos a las unidades territoriales del SEPRONA en materia de investigación de incendios.

Dichos apoyos fueron de diversa índole incluyendo desde los análisis de coberturas de celdas de telefonía, al análisis de posibles ubicaciones para la instalación de cámaras de vigilancia, la instrucción de diligencias de investigación, la elaboración de mapas usando técnicas de teledetección, el análisis de anomalías térmicas facilitadas por los satélites o la activación del Servicio Copernicus a través de la Dirección General de Protección Civil y Emergencias, por ejemplo.

Precisamente para facilitar los apoyos a las UPRONA en el empleo de herramientas forenses para análisis de posicionamiento de terminales móviles, desde la UCOMA se elaboró un informe

sobre el uso de la herramienta forense BTS Tracker en la investigación Delitos Medioambientales dirigido a la Fiscalía de Sala de Ordenación del Territorio y Medio Ambiente para ofrecer un mejor conocimiento del uso y ventajas de este tipo de herramienta especialmente en la investigación de incendios forestales entre jueces y fiscales.

GRÁFICO 4.5. APOYOS A UPRONAS 2024

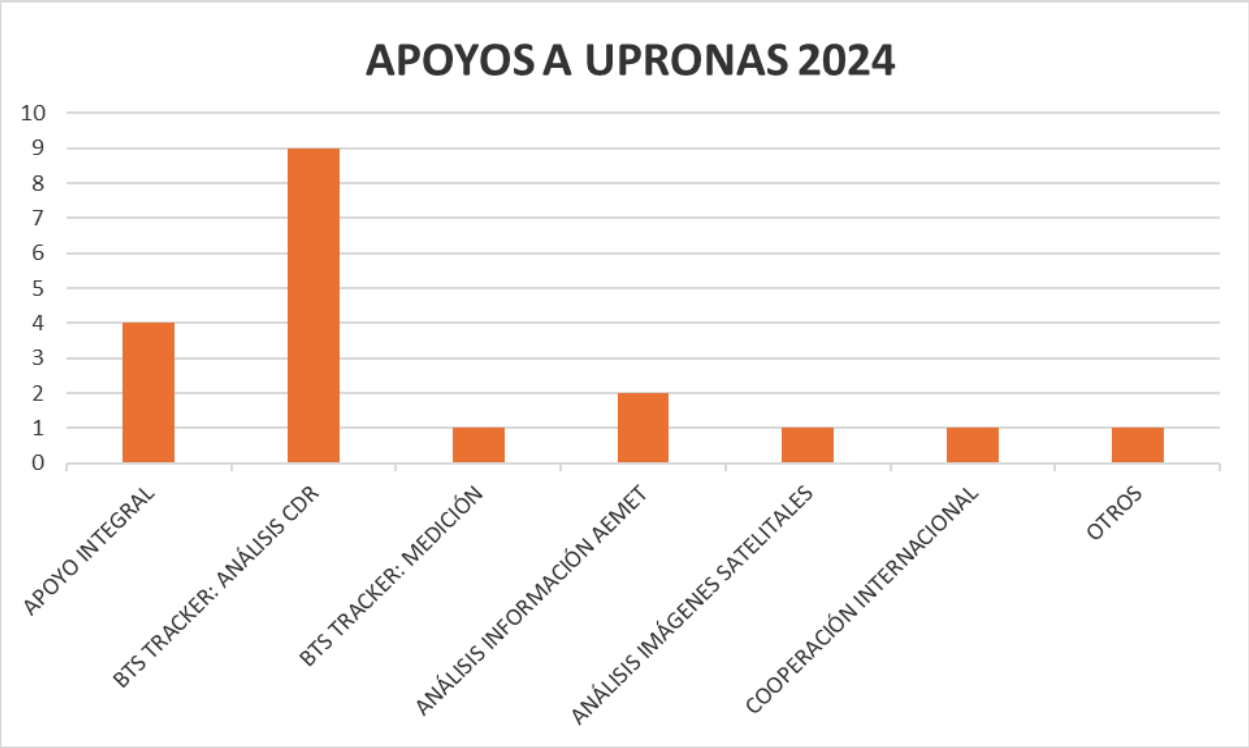

ACTUACIONES REALIZADAS: (ENERO-OCTUBRE)

- Infracciones penales: 435
- Infracciones administrativas: 2.012
- Servicios realizados: 155.423
- Personas fallecidas: 5
- Heridos leves: 7
- Heridos graves: 0
- Personas evacuadas: 1.446
- Viviendas evacuadas: 155

5. PREVENCIÓN Y ACTUACIÓN EN INCENDIOS FORESTALES (CAMPAÑA DE VERANO - SEGUNDA FASE PLAN DE OPERACIONES DE PREVENCIÓN Y ACTUACIÓN EN INCENDIOS FORESTALES 2/2024)

FECHA INICIO/FINALIZACIÓN: 1 de junio a 31 de octubre de 2024.

PROVINCIAS: todo el territorio nacional.

PAÍSES: España.

UNIDADES: unidades del SEPRONA, unidades de Seguridad Ciudadana, Agrupación Rural de Seguridad, Servicio Cinológico y Remonta, Agrupación de Tráfico y Servicio Aéreo.

DETENIDOS/INVESTIGADOS: 154 detenidos/investigados.

EFECTOS INTERVENIDOS/RECUPERADOS: Ninguno.

DESCRIPCIÓN DE LOS HECHOS[1]:

La campaña de verano concentró el 57 % (1.441) de los siniestros forestales (834 incendios más 607 conatos) conocidos por la Guardia Civil durante el periodo enero-octubre del año 2024. Dicha campaña se corresponde con la segunda fase Plan de Operaciones 02/2024, de Prevención y Actuación en Incendios Forestales, (la primera fase va del 1 de enero al 31 de mayo). Si estos datos se comparan con el año 2023, cuando la campaña de verano concentró el 44 % (1.252) de los incendios conocidos por la Guardia Civil, se aprecia un significativo ascenso

A la vista de estos datos del MITERD, y teniendo en cuenta los datos del conjunto del año, hay que destacar que en esta segunda fase se produjo casi el 62% de los siniestros de todo el año, y se quemó un 63 % de la superficie forestal correspondiente al 2024.

[1] En el anexo se incluyen los datos sobre los incendios forestales conocidos por la Guardia Civil.

GRÁFICO 5.1. DATOS IIFF MITERD 2ª FASE 2024

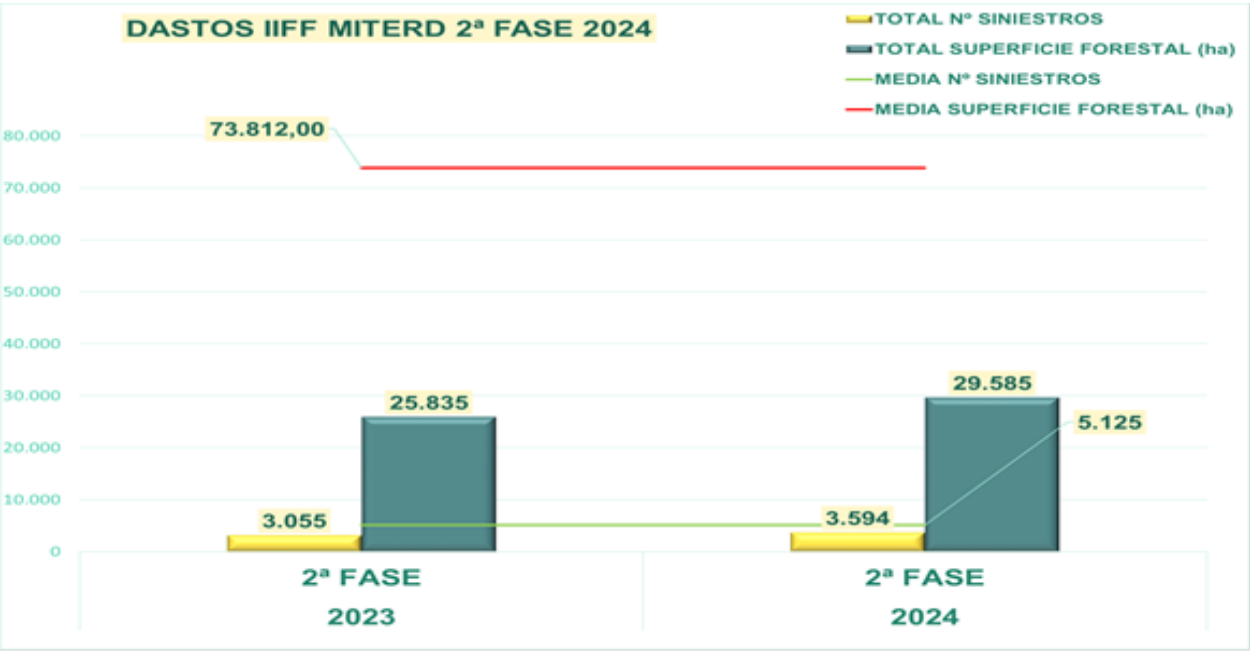

Además, si se compara con la segunda fase del año anterior, los resultados han sido peores en términos de superficie forestal afectada.

ACTUACIONES REALIZADAS:

- Infracciones penales: 279
- Infracciones administrativas: 1.342
- Servicios realizados: 101.100
- Personas fallecidas: 4
- Heridos leves: 4
- Heridos graves:01
- Personas evacuadas: 441
- Viviendas evacuadas: 43

ANEXO. INCENDIOS FORESTALES CONOCIDOS POR LA GUARDIA CIVIL

TABLA A.1. INCENDIOS FORESTALES CONOCIDOS POR LA GUARDIA CIVIL POR COMUNIDAD AUTÓNOMA. COMPARATIVA 2023-2024 (01 DE ENERO – 31 DE OCTUBRE)

Comunidad autónoma	2023	2024
ANDALUCIA	503	432
CANTABRIA	181	371
CASTILLA Y LEÓN	476	363
COMUNITAT VALENCIANA	242	280
GALICIA	359	252
EXTREMADURA	183	214
ASTURIAS, PRINCIPADO DE	337	164
CASTILLA - LA MANCHA	161	136
ARAGÓN	98	92
MADRID, COMUNIDAD DE	89	77
MURCIA, REGIÓN DE	56	33
BALEARS, ILLES	38	30
CANARIAS	39	23
CATALUÑA	25	19
NAVARRA, COMUNIDAD FORAL DE	18	14
RIOJA, LA	35	14
CEUTA	0	6
PAÍS VASCO	0	1
MELILLA	0	1
TOTAL	2.840	2.522

GRÁFICO A.1. INCENDIOS FORESTALES CONOCIDOS POR LA GUARDIA CIVIL POR COMUNIDAD AUTÓNOMA. COMPARATIVA 2023-2024

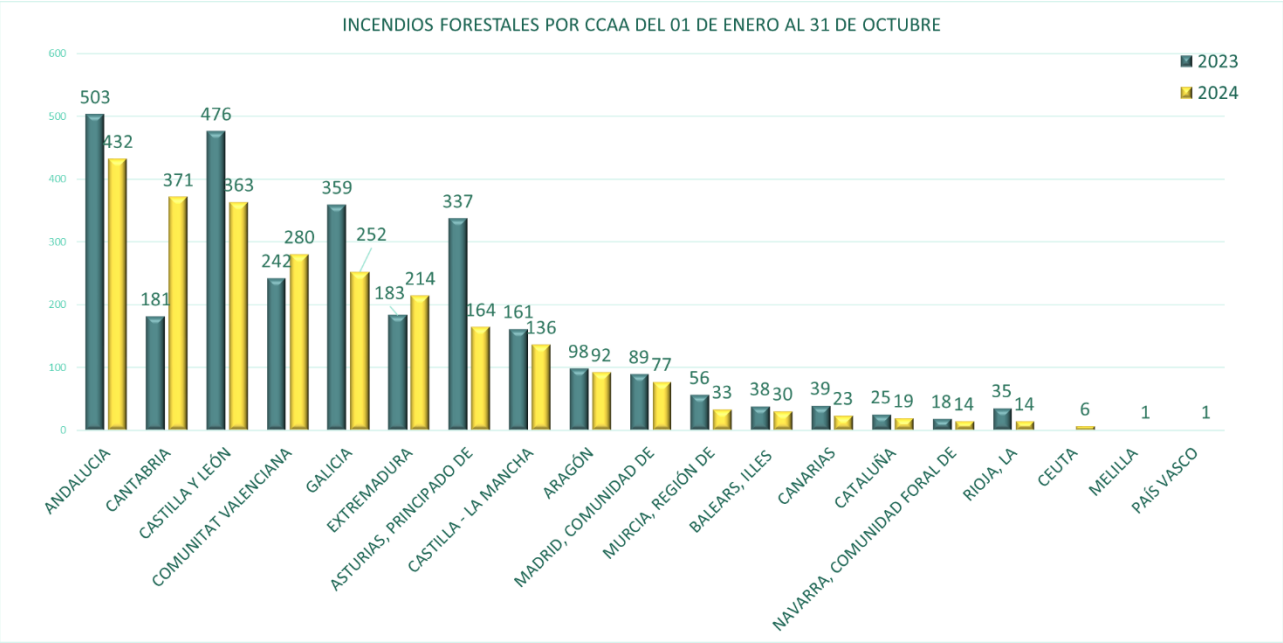

TABLA A.2. INCENDIOS FORESTALES ENTRE EL 1 DE JUNIO Y EL 31 DE OCTUBRE CONOCIDOS POR LA GUARDIA CIVIL POR COMUNIDAD AUTÓNOMA. COMPARATIVA 2023-2024

Comunidad autónoma	2023	2024
ANDALUCIA	279	366
GALICIA	220	188
CASTILLA Y LEÓN	218	307
EXTREMADURA	130	187
COMUNITAT VALENCIANA	105	92
CASTILLA - LA MANCHA	67	92
ASTURIAS, PRINCIPADO DE	48	9
MADRID, COMUNIDAD DE	39	74
ARAGÓN	38	49
CANARIAS	29	14
MURCIA, REGIÓN DE	22	16
BALEARS, ILLES	16	14
CATALUÑA	16	10
RIOJA, LA	10	11

Comunidad autónoma	2023	2024
CANTABRIA	9	3
NAVARRA, COMUNIDAD FORAL DE	6	3
CEUTA	0	5
MELILLA	0	1
PAÍS VASCO	0	0
Total general	**1.252**	**1.441**
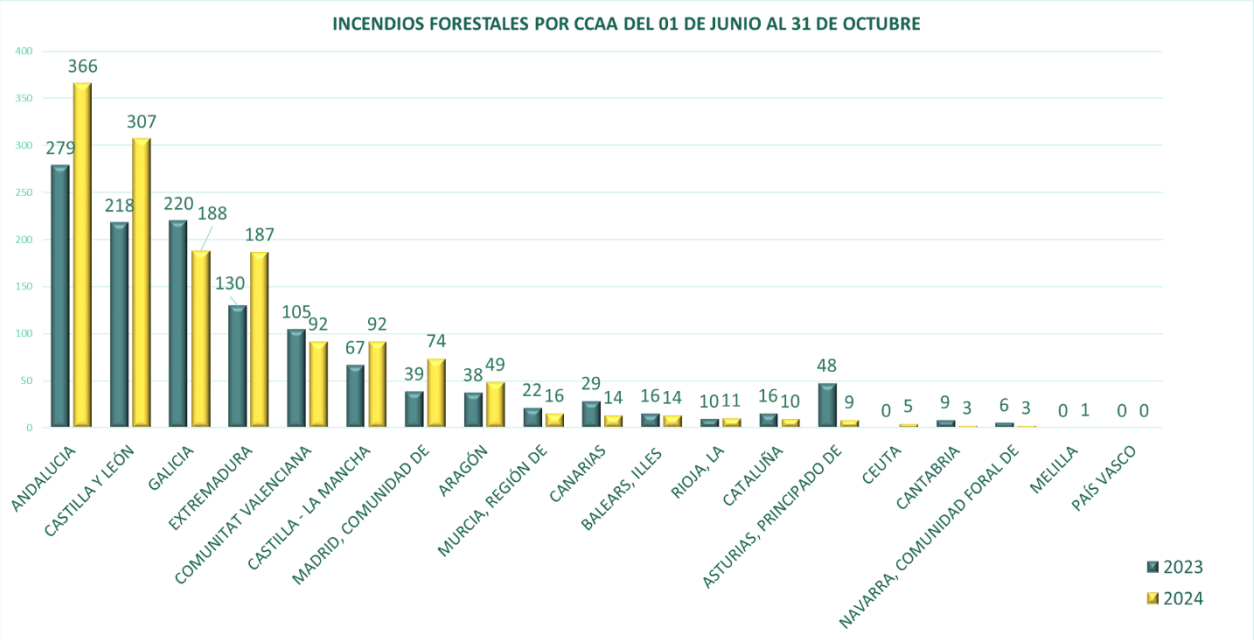
GRÁFICO A.2. INCENDIOS FORESTALES ENTRE EL 1 DE JUNIO Y EL 31 DE OCTUBRE CONOCIDOS POR LA GUARDIA CIVIL POR COMUNIDAD AUTÓNOMA. COMPARATIVA 2023-2024